

# Les différents moyens de communications

Ici, découvrez tout ce qui concerne les téléphones et radios sur UnityRP !

- [Comment obtenir un téléphone ou une radio](#)
- [Comprendre la radio](#)
- [Comprendre le téléphone](#)

# Comment obtenir un téléphone ou une radio

Sur UnityRP, comme dans la vraie vie, les moyens de communication sont le téléphone et la radio. Pour en avoir, il vous suffit de vous rendre à une des 23 supérettes se trouvant sur la carte.



Ensuite, vous devez juste vous rendre devant "APU", le vendeur et cliquer sur "uPhone" ou "radio"

- uPhone = 1500 \$
- Radio = 1000\$



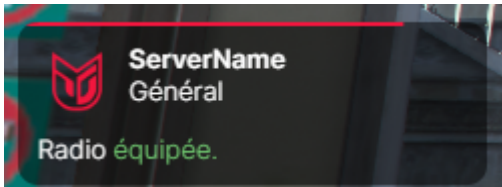
Une fois achetés ces deux objets apparaîtront dans votre inventaire (TAB) vous n'aurez plus qu'à faire **CLIQUE DROIT** "utiliser" pour utiliser le téléphone ou la radio

Pour les sortir plus vite, vous pouvez les assigner à une touche dans l'inventaire rapide !

# Comprendre la radio

UnityRP est doté d'une radio simple d'utilisation vous permettant de discuter avec vos ami(e)s plus simplement et plus directement que par le téléphone.

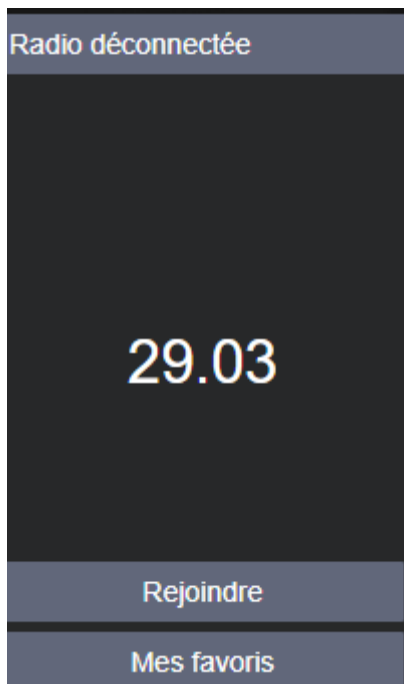
1. Une fois acheté, il vous suffit de faire **CLIQUE DROIT** et "utiliser" pour l'équiper :



2. Pour ouvrir l'interface radio, il vous suffit d'appuyer sur la touche par défaut qui est "=" :

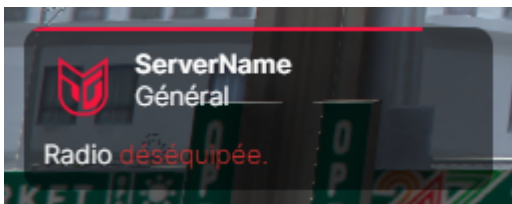


3. Il vous suffira ensuite de rentrer la fréquence radio de votre choix et de cliquer sur le bouton "rejoindre" et vous pourrez parler en appuyant sur votre touche qui par défaut est "Y" :



Vous pouvez ajouter une fréquence en favoris pour ne pas l'oublier simplement en utilisant le bouton prévu à cet effet !

Vous pouvez ensuite déséquiper la radio en faisant **Clique droit** "utiliser" :



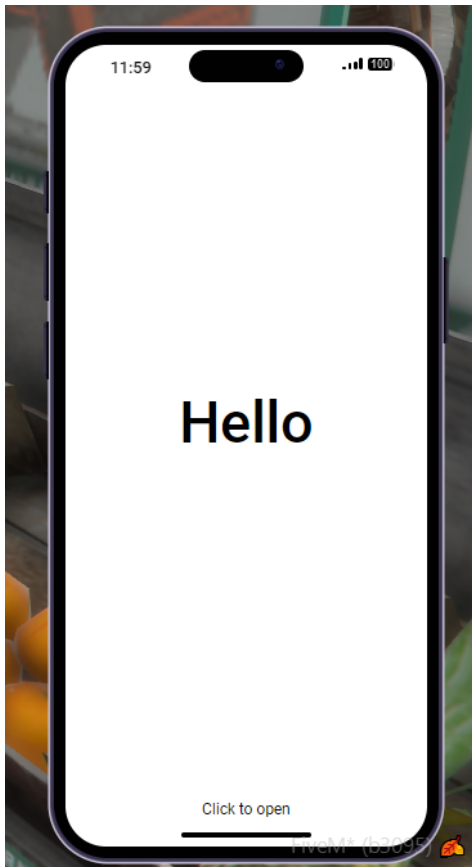
# Comprendre le téléphone

**UnityRP possède un téléphone moderne et simple d'utilisation. Vous pourrez naviguer dessus de façon simple et intuitive.**

1. Il vous suffit pour l'équiper d'aller dans l'inventaire (TAB) et de faire **CLIQUE DROIT** "utiliser" :



2. Vous devrez ensuite configurer votre uPhone :



3. Une fois configuré, vous aurez accès à votre téléphone, vous pourrez commencer à l'utiliser :



Vous pouvez ensuite l'utiliser à votre guise, télécharger des applications, discuter avec vos amis, jouer à des jeux ...

Le uPhone et son interface sont entièrement paramétrables dans l'application réglages !